



ERZURUM TEKNİK
ÜNİVERSİTESİ
2010

Blackboard Dönem Sonu İşlemleri

1. Derslerin Kapatılması (Zorunlu)
2. Ders İçeriklerinin İndirilmesi (Zorunlu)
3. Ders İçeriklerinin Başka Derse Yüklenmesi veya Kopyalanması
4. Canlı Ders Videolarının İndirilmesi
5. Dosyaların Saklanması (Zorunlu)

*Uzaktan Eğitim Uygulama
ve Araştırma Merkezi*



Dersin Kapatılması (Kursu Tamamla Özelliği – **YAPILMASI ZORUNLU**)

Kurs anasayfasında soldaki menülerden kilit işareti olan seçenek seçilir ve devamında sağ görseldeki '**Kursu Tamamla**' seçeneğine tıklanarak kurs öğrenci erişimine kapatılır.

Bu özellik ilgili kursu yalnızca öğrenci erişimine kapatır ve kurs içeriğinin değiştirilmesini engeller.

Emrah Simsek
Eğitmen

Ayrıntılar ve Eylemler

- Katılımcı Listesi
[Kursunuzdaki herkesi görüntüleyin](#)
- Kurs Açıklaması
[Kurs açıklamasını görüntüle](#)
- Kurs Grupları
[Gruplar oluşturun ve yönetin](#)
- Kurs açık**
[Öğrenciler bu kursa erişebilir](#)
- Oda devre dışı bırakıldı
- Yoklama
[Katılımı işaretle](#)
- Duyurular
Gönderi Sayısı: 12 / Toplam Gönderi: 12
- Kitaplar ve Araçlar
[Kursu ve kurum araçlarını görüntüle](#)
- Soru Bankaları
[Soru bankalarını yönet](#)
- Öğrenci Ön İzlemesi
[Öğrenci ön izleme moduna gir](#)

Kurs İçeriği

- 1- Bilgi Sistemleri - İçerik ve Değerlendirme.pdf
Öğrenciler tarafından görülebilir
- Kısa Sınavlar
Öğrenciler tarafından görülebilir
- Ders İçeriği
Öğrenciler tarafından görülebilir
- Tartışmalar
Öğrenciler tarafından görülebilir
- ÖDEVLER
Öğrenciler tarafından görülebilir
- Vize - 27 Kasım
Öğrenciler tarafından görülebilir

Kurs tamamlansın mı yoksa özel mi yapılsın?

Bu kursu tamamladığınızda, öğrenciler içeriklere erişebilir ancak katılamaz. Kursu özel hale getirdiğinizde, öğrenciler kurs listesinde onu görebilir ancak erişemez.

[Kursu Özel Yap](#) **Kursu Tamamla**

[İptal et. Beni geri götür.](#)

Kurs açılın mı yoksa özel mi yapılsın?

İhtiyaç halinde aynı menüdeki '**Kurs Aç**' seçeneği ile kurs açılabilir.

Kurs Aç [Kursu Özel Yap](#)

[İptal et. Beni geri götür.](#)






Ders İçeriğinin Kaydedilmesi (**YAPILMASI ZORUNLU**)

Dışa Ver seçeneği ile kurs içerisindeki **canlı ders videoları hariç** bütün uygulama ve içerikler (öğrenci gönderimleri ve notlar dahil olmak üzere) **zip** dosyası olarak bilgisayara indirilebilmektedir. 3 numaralı görselde kurs paketine öğrenci gönderimlerinin eklenip eklenmemesi sorulmakta olup **Evet** cevabı seçilmelidir.

İndirilen bu dosya Blackboard'a özel bir formata sahiptir, yalnızca Blackboard'a yüklenerek yeniden kullanılabilir.



Emrah Şimşek
Öğitmen

Ayrıntılar ve Eylemler

- Katılımcı Listesi
[Kursunuzdaki herkesi görüntüleyin](#)
- Kurs Açıklaması
[Kurs açıklamasını görüntüle](#)
- Kurs Grupları
Gruplar oluşturun ve yönetin
- Kurs tamamlandı
[Öğrenciler içeriği görüntüleyebilir ancak paylaşım yapamaz](#)
- Blackboard Collaborate
Oda devre dışı bırakıldı ...
- Yoklama
[Katılımı izaretle](#)
- Duyurular
[Gönderi Sayısı: 12 / Toplam Gönderi: 12](#)
- Kitaplar ve Araçlar
[Kursu ve kurum araçlarını görüntüle](#)
- Soru Bankaları
[Soru bankalarını yönet](#)

Kurs İçeriği

- 1- Bilişim Sistemleri - İçerik ve Değerlendirme.pdf
Öğrenciler tarafından görülebilir
- Kısa Sınavlar
Öğrenciler tarafından görülebilir
- Pronto
Öğrenciler tarafından görülebilir
- Ders İçeriği
Öğrenciler tarafından görülebilir
- Tartışmalar
Öğrenciler tarafından görülebilir
- ÖDEVLER
Öğrenciler tarafından görülebilir
- Vize - 27 Kasım
Öğrenciler tarafından görülebilir

1

İçerik Al
İçeriği Kopyala
Kurs Paketini Dışa Ver

2

(20G-BES111 • Bilişim Teknolojileri)

Dışa Ver

Paketi Dışa Ver

ArchiveFile_20G-BES111_202101121...
Oluşturuldu - 12.01.2021

3

Dışa verme işleminize öğrenci etkinliği verileri eklensin mi?

Dışa verme işleminize tüm kurs içerikleri eklenir. Ödev ve test gönderimlerini, notları ve tartışma gönderimlerini içeren öğrenci etkinliği verileri otomatik olarak eklenmez. Dışa verme işleminize bu öğrenci etkinliği verilerini eklemek istiyor musunuz?

Evet Hayır





Ders içeriğinin tamamı yerine yalnızca belirli içerikleri kopyalamak için sonraki sayfada anlatılan **‘İçeriği kopyala’** özelliği tercih edilebilir.



Bilişim Teknolojileri

İçerik Al

İçeriğiniz



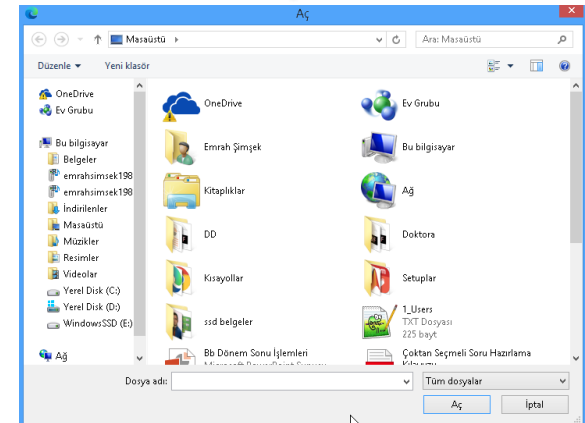
Kurs İçeriğini Al
Kursun İçerik paketini al



Bulut Depolama Alanı
Bulut depolama alanından dosya al



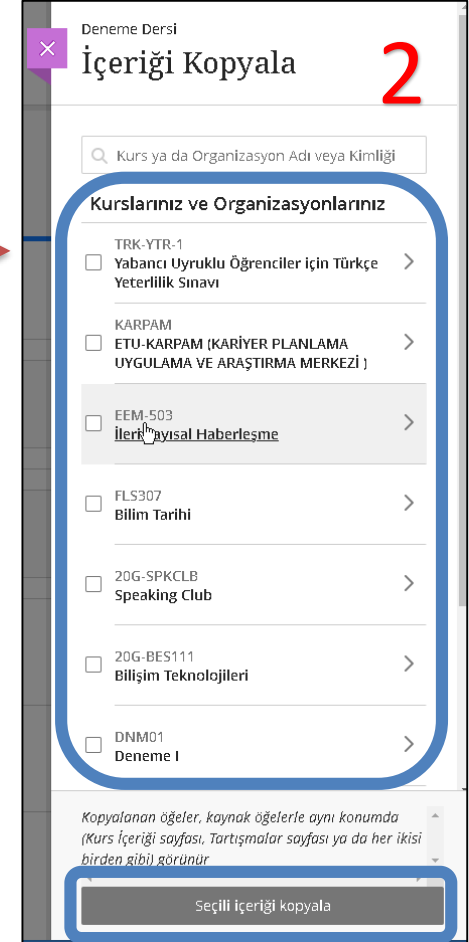
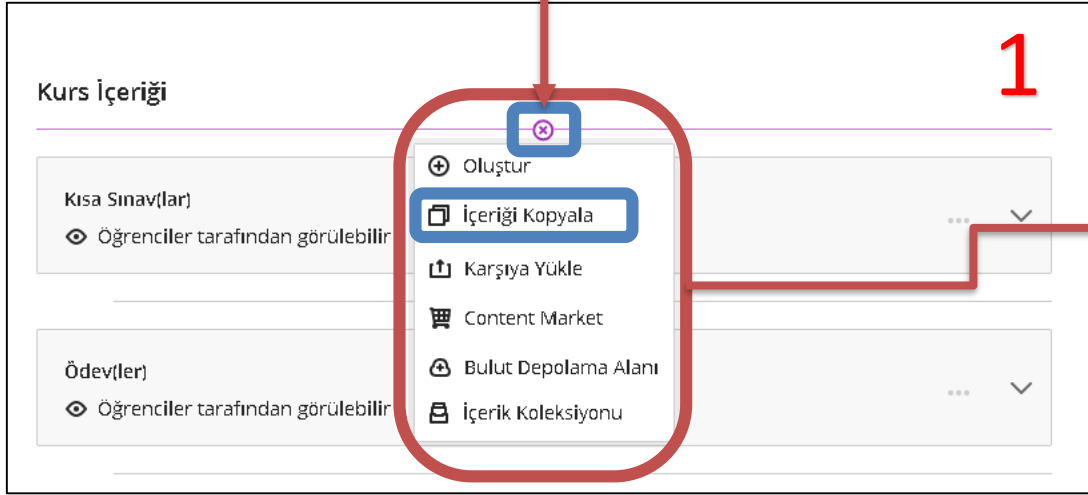
Content Market
Content Market'ten içerik al



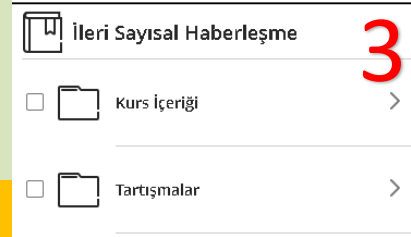


Ders İçeriğinin Başka Derse Kopyalanması (YAPILMASI İSTEĞE BAĞLI)

Kurs içerisinde (+) işaretine tıklanarak açılan menüden **‘İçeriği kopyala’** seçeneği ile üzerinize kayıtlı farklı derslere ait içerikler mevcut dersinize eklenebilmektedir.



2 numaralı görseldeki ders adına tıklanarak, 3 numaralı görseldeki gibi o derse ait alt klasör ve bütün içerikler tek tek görüntülenebilmekte ve yeni derse yalnızca seçilen içerikler kopyalanabilmektedir.



‘İçeriği kopyala’ seçeneği ile kopyalanan içeriklerde öğrenci gönderimleri bulunmaz.

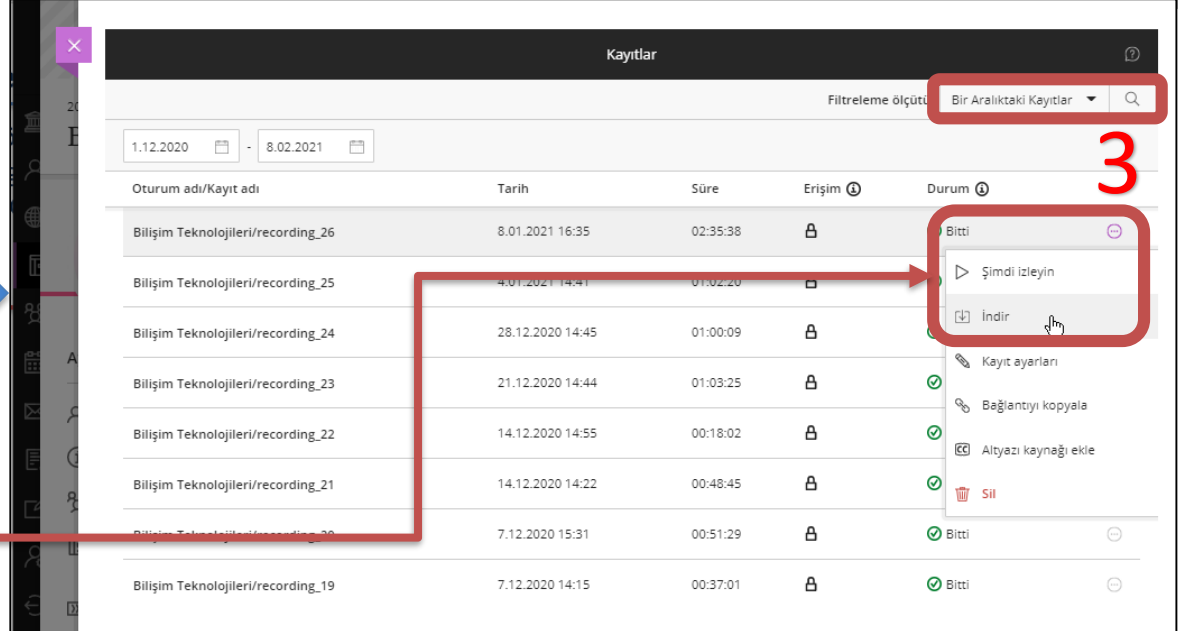
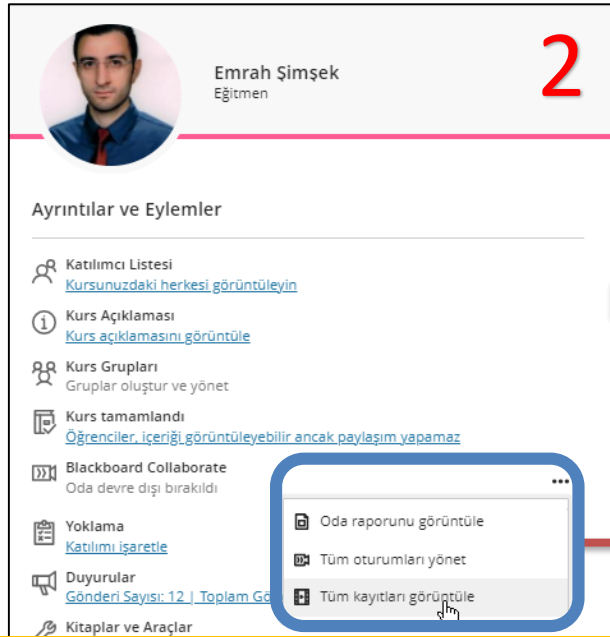




Canlı Ders Kayıtlarının İndirilmesi (YAPILMASI İSTEĞE BAĞLI)

Blackboard Collaborate üzerinden yapılan canlı derslere ait kayıtların indirilmesi için öncelikle sağda gösterilen ayarlar menüsündeki '**Kayıt indirmeye izin ver**' seçeneğinin işaretli olması gerekmektedir.

Devamında sol alttaki '**Tüm kayıtları görüntüle**' seçeneğine, indirilecek kayıt hizasındaki **üç noktaya** ve '**İndir**' seçeneğine tıklanarak videolar tek tek indirilebilmektedir.



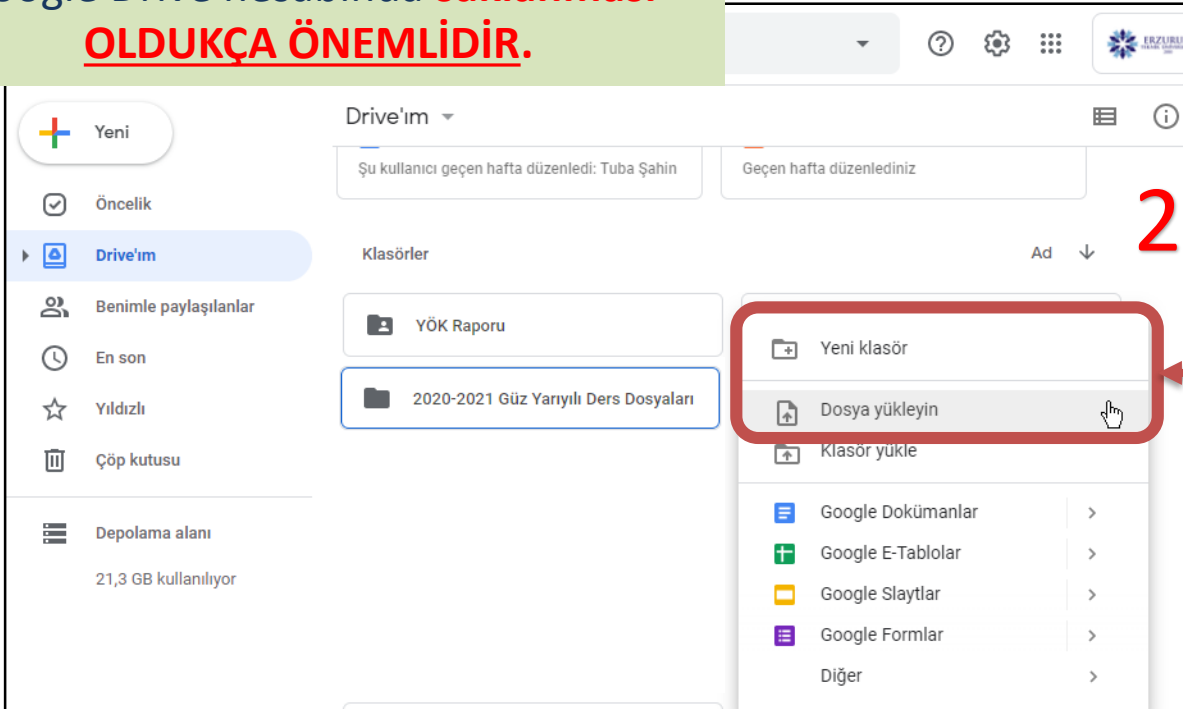
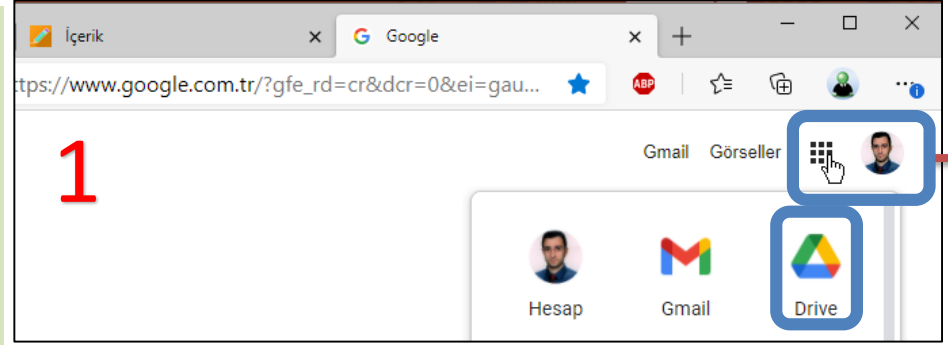
Lisans ve Lisansüstü dersler dışındaki (**Etkinlik, Tez Savunması, Yeterlik Sınavı, Mülakatlar vb.**) kullanımlara ait online video kayıtlarının ilgili birimlerce indirilip kaydedilmesi tavsiye edilmektedir.





Dosyaların Saklanması (**YAPILMASI ZORUNLU**)

Geçmiş dönem dersleri belirli aralıklarda Blackboard'dan TAMAMEN silindiğinden, indirilen öğrenci gönderimlerinin bulunduğu kurs paketi dosyalarının ve canlı ders videolarının, **kişisel bilgisayarda veya **kurumsal e-posta** hesabına (erzurum.edu.tr) ait Google Drive hesabında **saklanması OLDUKÇA ÖNEMLİDİR.****





***Erzurum Teknik Üniversitesi
Uzaktan Eğitim Uygulama ve Araştırma
Merkezi***

Öğr. Gör. Emrah Şimşek

